



Τετράδιο δραστηριοτήτων





# Halloween

## Τι είναι το Halloween;

Το Halloween είναι μια πολύ δημοφιλής γιορτή στην Ιρλανδία, τη Σκωτία, την Ουαλία και τις Ηνωμένες Πολιτείες, όπου υπάρχει το έθιμο της αποτύπωσης του προσώπου του **Jack-O'-Lantern** σε φωτισμένες **κολοκύθες**.

Σε αυτήν τη γιορτή, **τα παιδιά μεταμφιέζονται** με τρομακτικές στολές (φαντάσματα, μάγισσες, τέρατα, βρικόλακες, για παράδειγμα) και πηγαίνουν **από πόρτα σε πόρτα** για να ζητήσουν κεράσματα από τους μεγάλους. Εσύ πώς λες να μεταμφιεστείς για το Halloween;



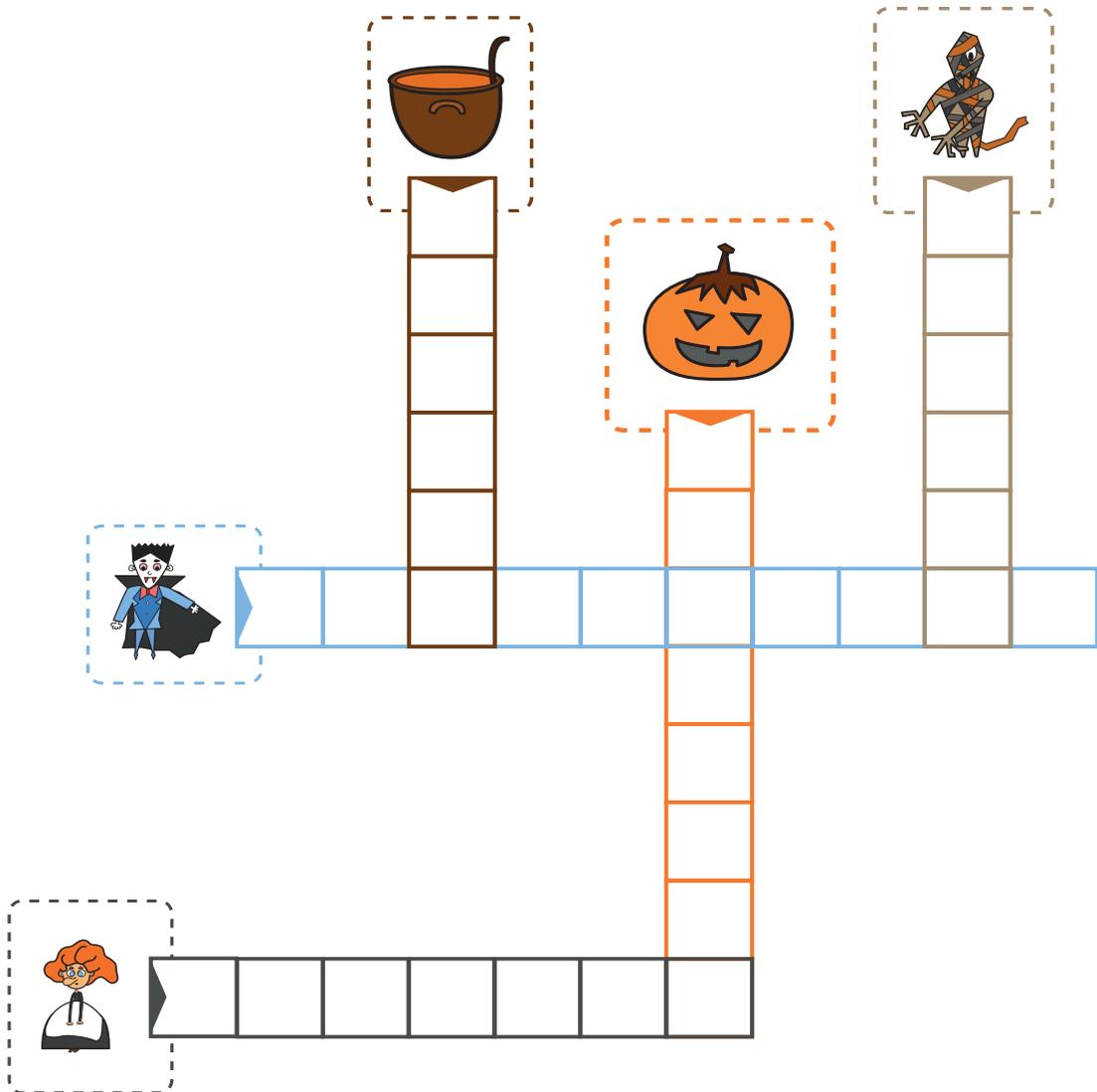


# Σταυρόλεξο

Θα χρειαστείς:

 1 στυλό

Συμπλήρωσε τα κενά του σταυρολέξου με τις λέξεις, οι εικόνες των οποίων υπάρχουν στο κάτω μέρος.





# Γραφή

Θα χρειαστείς:

 1 στυλό

Συμπλήρωσε τις ακόλουθες φράσεις.

Τη νύχτα, βλέπουμε το ..... στον ουρανό.

Η ..... ζει επάνω σε έναν ιστό.

Οι μάγισσες φορούν ..... στο κεφάλι τους.

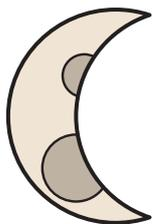
Το ..... φωτίζει.

Οι μάγισσες μαγειρεύουν τα φίλτρα τους μέσα σε ένα

.....




καζάνι



φεγγάρι



κερί



καπέλο



αράχνη



# Μάθημα ζωγραφικής

Θα χρειαστείς:

-  Μολύβι
-  Γόμα
-  Μπογιές

Σχεδίασε μια κολοκύθα ακολουθώντας τα παρακάτω βήματα.


1



2



3



4



Θα χρειαστείς:

 1 στυλό

Λύσε τα παρακάτω προβλήματα.



Σε μια έπαυλη κατοικούν δύο βρικόλακες, ένα ζόμπι, τρεις μάγισσες και πέντε μούμιες.

**Πόσα άτομα ζουν σε αυτήν την έπαυλη;**

---



Μια μάγισσα θέλει να μαγειρέψει ένα καινούριο φίλτρο. Προσθέτει 2 βατραχοπόδαρα, 4 φτερά από νυχτερίδες και 7 ουρές από σαύρες.

**Πόσα κομμάτια περιέχει το φίλτρο της μάγισσας;**

---

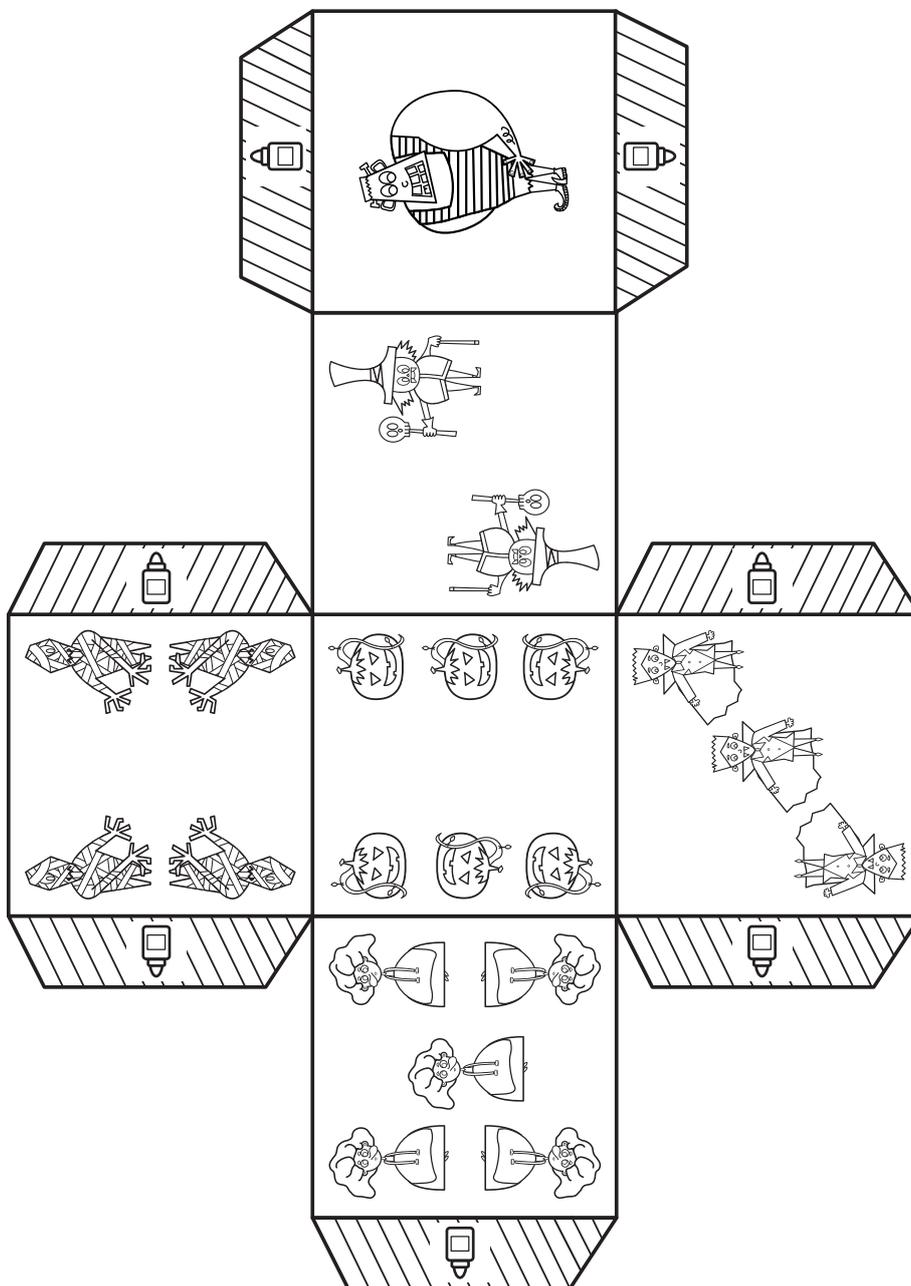


# Χαρτοκοπτική

## Θα χρειαστείς:

-  1 ψαλίδι  
Χρησιμοποίησε το ψαλίδι υπό την επίτηρηση ενός ενήλικα
-  Μπογιές
-  Κόλλα

Χρωμάτισε το σχέδιο, κόψ' το και σχημάτισε ένα ζάρι διπλώνοντας τις πλευρές του. Στη συνέχεια, κόλλησέ το βάζοντας κόλλα στις λωρίδες που προεξέχουν.







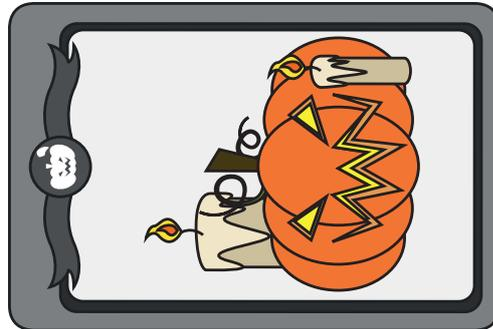
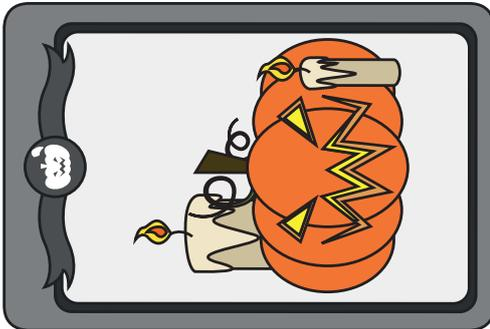
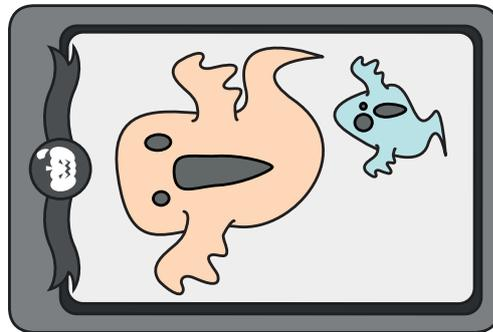
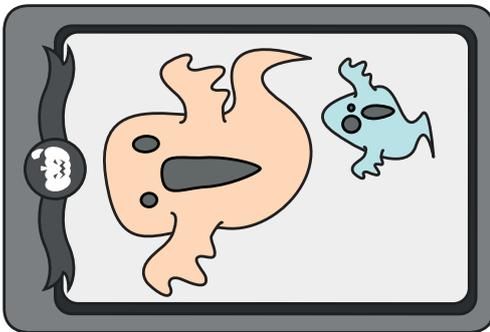


## Θα χρειαστείς:

✂ 1 ψαλίδι

Χρησιμοποίησε το ψαλίδι υπό την επιτήρηση ενός ενήλικα

Φτιάξε ένα παιχνίδι μνήμης. Κόψε καθεμία από τις εικόνες και μετά κόλλησέ τις επάνω σε ένα τετράγωνο χαρτόνι. Βρες τα ζευγάρια, γυρνώντας τη μία κάρτα μετά την άλλη. Παίζεται με έναν ή με πολλούς παίκτες. Αν έχεις ήδη παίξει το παιχνίδι σε άλλες ενότητες του Bic Kids, μπορείς να συνδυάσεις και άλλους χάρτες διαφορετικών ενοτήτων για να το κάνεις πιο δύσκολο.





# Διάβασε και ένωσε

Θα χρειαστείς:

 1 στυλό

Ένωσε την κάθε περιγραφή με τα στοιχεία της ενότητας του Halloween όπου αντιστοιχούν.



Νυχτερίδα

Μπορώ να πετάω και βγαίνω έξω μόνο τη νύχτα.



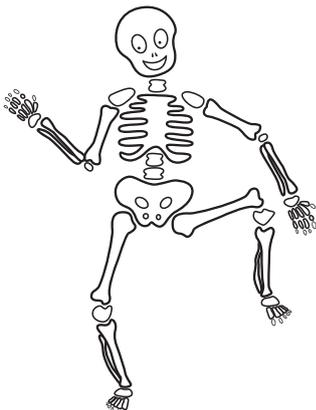
Κολοκύθα

Είμαι πορτοκαλί και με τρώνε το φθινόπωρο.



Σκελετός

Είμαι φτιαγμένος από κόκαλα και παλιά ήμουν άνθρωπος.



Μαγικά φίλτρα

Μας μαγειρεύουν οι μάγοι και οι μάγισσες.



# Παρατήρηση

Θα χρειαστείς:  
1 στυλό

Σημείωσε με έναν κόκκινο σταυρό τις επτά διαφορές του κάτω σχεδίου.

